



Rosetta Stone

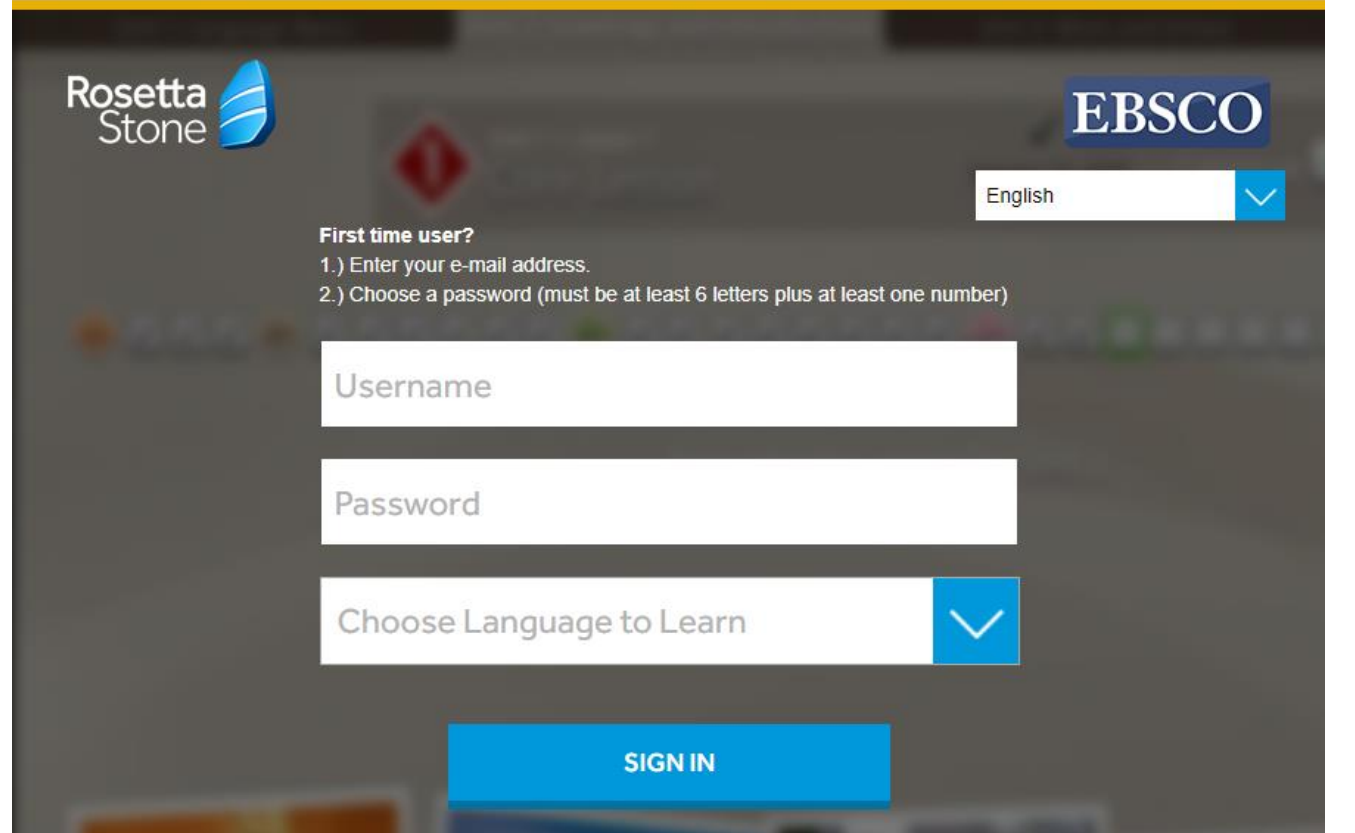
Bilgisayardan Eriřim ve
Kullanım Kılavuzu

Rosetta Stone,
30 Nisan 2024
tarihine kadar
ücretsiz olarak
deneme erişimine
açılmıştır!

- Dünyanın 1 numaralı dil eğitim aracıdır.
- “**Dynamic Immersion**” yöntemini kullanarak ana dil mantığı ile öğretir.
- Bilgisayar veya mobil cihaz üzerinden her zaman ve her yerden erişim imkanı vardır.
- Tam **30 adet** dil içerir.
- Tamamladığınız dil için **B1 (bağımsız kullanıcı)** düzeyine ulaştırır.

Eriřim ve Kullanıcı Adı / řifre Oluřturma

- Eriřim linkine tıklayarak giriř yapın.
<https://m.ebsco.is/RosettaStoneTurkiye>
- Karřınıza gelen ekrandan Rosetta Stone'a bundan sonraki giriřlerde kullanacađınız kurumsal e-posta adresinizi ve řifrenizi oluřturunuz ve alıřmak istediđiniz dili seiniz. Ekranın sađ st křesinden arayz dilini deđiřtirebilirsiniz.



The image shows the Rosetta Stone login interface. At the top left is the Rosetta Stone logo. At the top right is the EBSCO logo and a language dropdown menu set to 'English'. Below the logos, there is a section for 'First time user?' with instructions: '1.) Enter your e-mail address.' and '2.) Choose a password (must be at least 6 letters plus at least one number)'. There are three input fields: 'Username', 'Password', and 'Choose Language to Learn' (with a dropdown arrow). At the bottom center is a blue 'SIGN IN' button.

Rosetta Stone

EBSCO

English

First time user?

1.) Enter your e-mail address.

2.) Choose a password (must be at least 6 letters plus at least one number)

Username

Password

Choose Language to Learn

SIGN IN

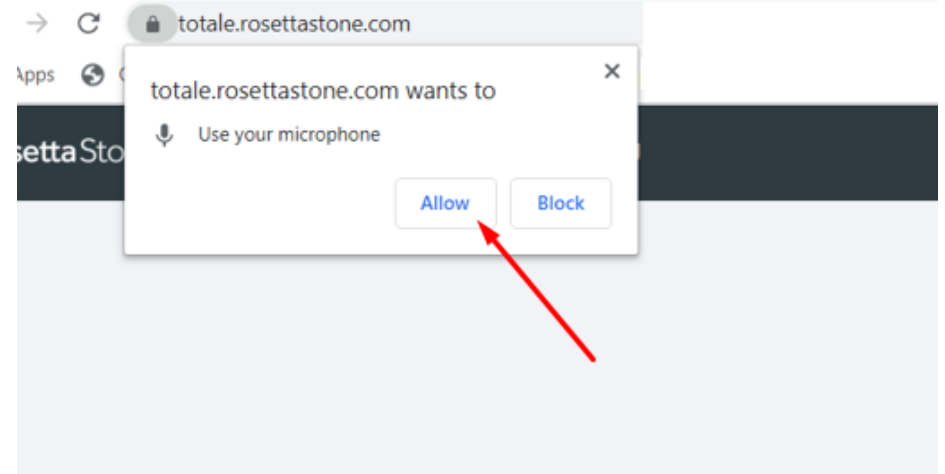
Rosetta Stone'a Bağlanma

“Launch Rosetta Stone Foundations”
bağlantısına tıklayınız ve Rosetta
Stone'un uygulamada açılmasına izin
veriniz.

The screenshot shows the Rosetta Stone Language Learning Suite interface. The top header features a blue banner with various language names in different scripts (e.g., GAEILGE, FRANÇAIS, HANGUL, HINDI, ITALIANO, JAPANESE, KOREAN, PORTUGUESE, SPANISH, VIETNAMESE, TURKISH). The Rosetta Stone logo is in the top right corner. Below the banner, there's a navigation bar with a "View in" dropdown menu set to "English". The main content area is divided into two sections. On the left, there's a sidebar with links for "Home", "Change Password", and "Sign out". Below "Sign out", it says "You're signed in as PCDemo@ebSCO.com". The right section is titled "Rosetta Stone® Language Learning Suite" and contains two links: "Launch Rosetta Stone® Foundations" and "Contact Support". At the bottom, there's a paragraph stating: "Rosetta Stone and EBSCO Information Services have combined to offer your library the Rosetta Stone courses for 30 different languages. Rosetta Stone support handles authentication (access) questions and issues for rosettastone.com, rosettastoneenterprise.com, and all other product support requests. They can be reached [HERE](#). At this time, EBSCO support teams handle all authentication (access)".

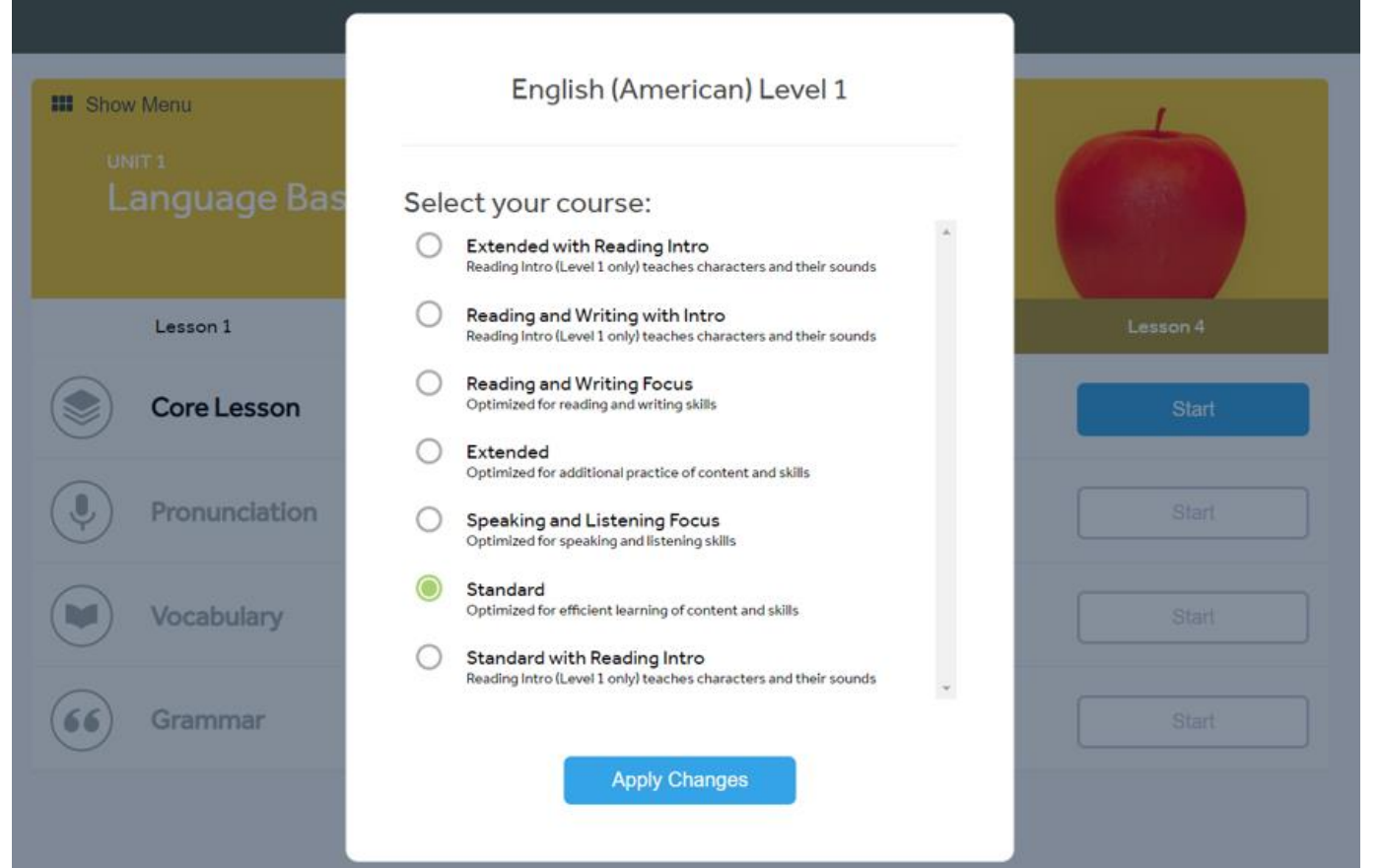
Rosetta Stone'a Bağlanma

“Allow” butonuna tıklayarak Rosetta Stone'un mikrofonunuzu kullanmasına izin veriniz. Konuşma ve telaffuz içeren alıştırmalar için mikrofon gerekmektedir. Mikrofon bağlantısı olmadan bu alıştırmalar yapılamamaktadır.



Müfredat Seçimi

Seçtiğiniz dil için çalışmak istediğiniz müfredatı belirleyiniz. Alıştırmaların dağılımı seçiminize göre yapılacaktır. Örneğin “Standard” seçeneğinde tüm yeteneklerden (Okuma,Yazma, Konuşma ve Dinleme) eşit miktarda alıştırmalar olacaktır. “Apply Changes” butonuna tıklayarak seçiminizi tamamlayınız.



English (American) Level 1

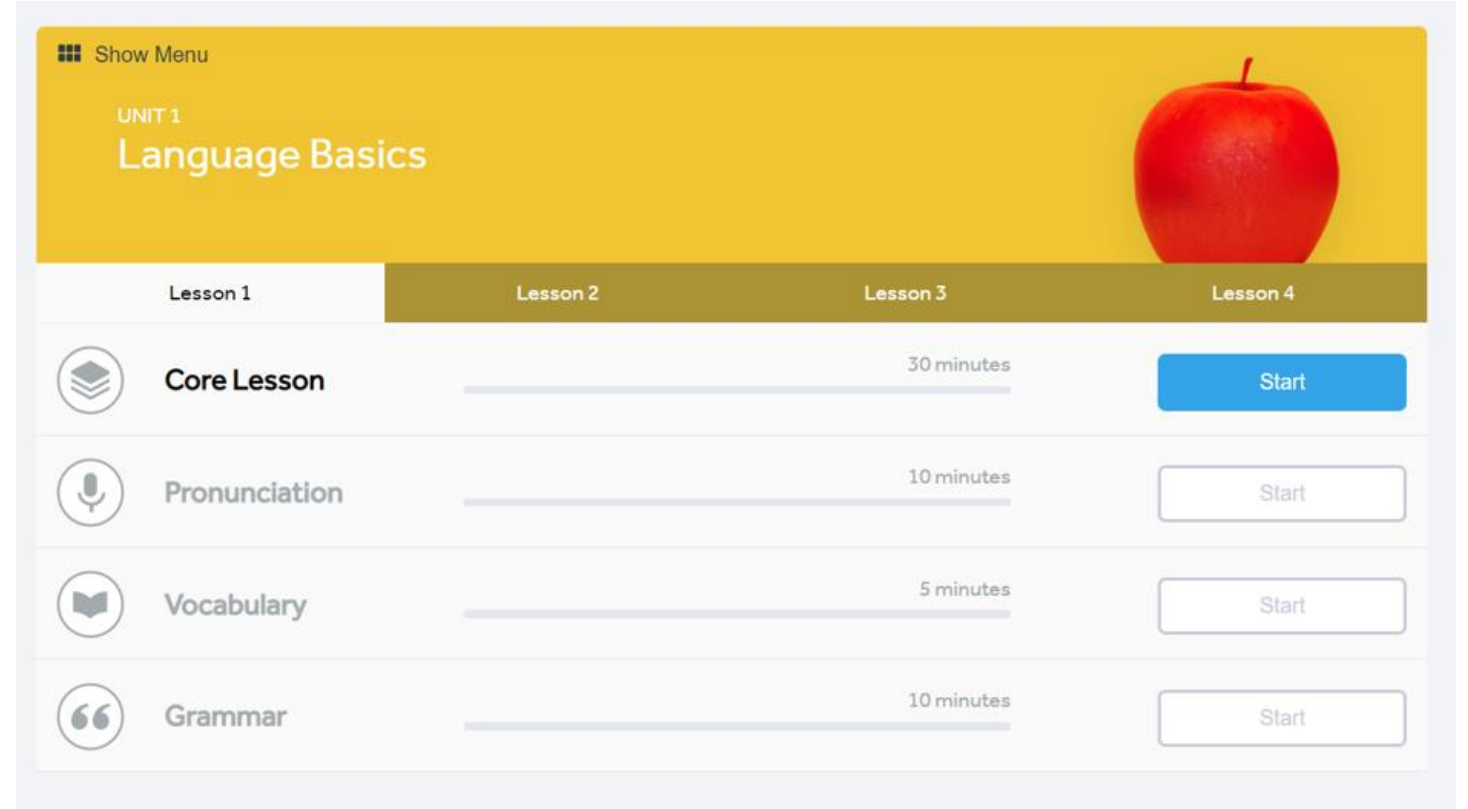
Select your course:

- ☐ Extended with Reading Intro
Reading Intro (Level 1 only) teaches characters and their sounds
- ☐ Reading and Writing with Intro
Reading Intro (Level 1 only) teaches characters and their sounds
- ☐ Reading and Writing Focus
Optimized for reading and writing skills
- ☐ Extended
Optimized for additional practice of content and skills
- ☐ Speaking and Listening Focus
Optimized for speaking and listening skills
- ☒ Standard
Optimized for efficient learning of content and skills
- ☐ Standard with Reading Intro
Reading Intro (Level 1 only) teaches characters and their sounds

Apply Changes

Ünite ve Dersler

Karşınıza ünite ekranı gelecektir. “Start” butonu ile “Core Lesson” olarak adlandırılan ve aktiviteleri içeren bölümden başlayabilirsiniz. Eğer isterseniz, yine ilgili alıştırmaaya ait “Start” butonunu kullanarak telaffuz, kelime ya da gramer gibi odaklı aktiviteleri de tamamlayabilirsiniz. Sol üstteki “Show Menu” ise tüm üniteleri listeleyebileceğiniz ekranı açacaktır. “Show Menu” butonuna tıklayınız.




Ünite Seçimi

İstediğiniz herhangi bir üniteyi seçerek çalışmaya başlayabilirsiniz. Her 4 ünite, 1 seviye demektir. Dil düzeyinize göre istediğiniz üniteyi seçiniz.








Ders ve Aktivite Seçimi

Her ünite altında 4 ders, her ders altında ise 1 çekirdek ders ve farklı odaklı aktiviteler yer almaktadır. Tavsiye edilen yöntem sırasıyla ilerlemek olmakla beraber istediğiniz sırayı tercih edebilirsiniz. “Start” butonlarını kullanınız.

 Show Menu

UNIT 1
Language Basics



Lesson 1	Lesson 2	Lesson 3	Lesson 4
 Core Lesson 30 minutes Start			
 Pronunciation 10 minutes Start			
 Vocabulary 5 minutes Start			
 Grammar 10 minutes Start			


Ses Tanıma


İlk alıştırmanızdan önce mikrofon kurulum adımları gelecektir. Öncelikle ses tanıma için yetişkin erkek (Adult Male), yetişkin kadın (Adult Female) ya da çocuk (Child) arasından size uygun olanı seçiniz ve “Continue” butonuna tıklayınız.


×

Voice Type:

Choose the voice type that best describes your voice.


Adult Male


Adult Female


Child

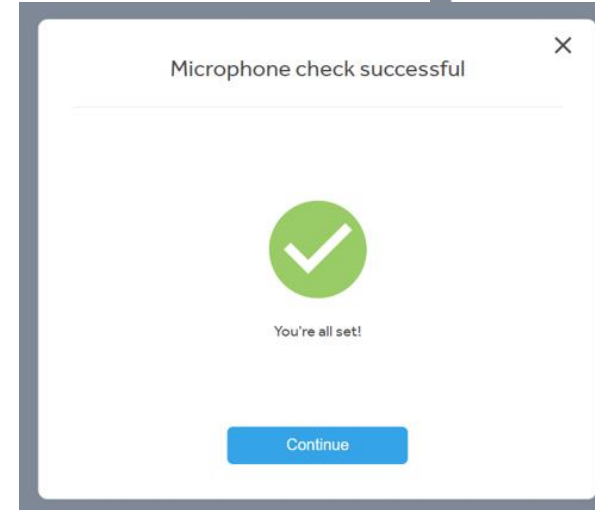
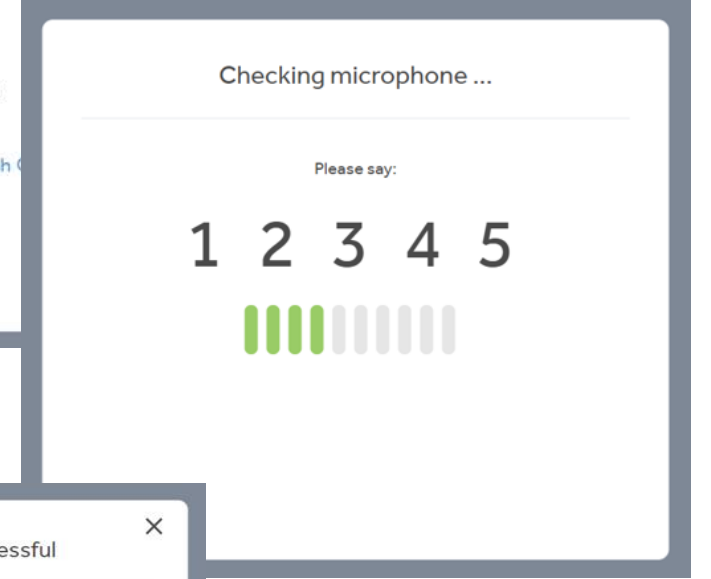
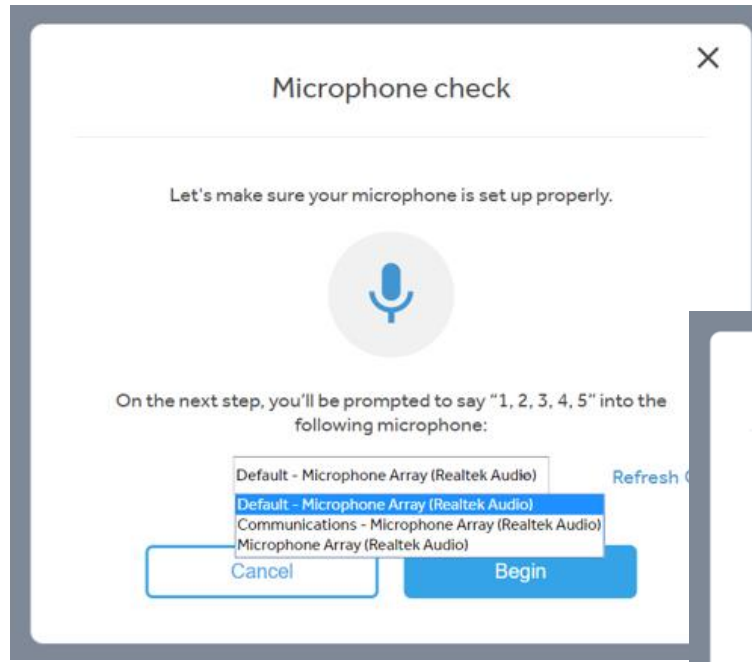
This information is important for Rosetta Stone speech recognition.

Cancel

Continue

Mikrofon Kurulumu

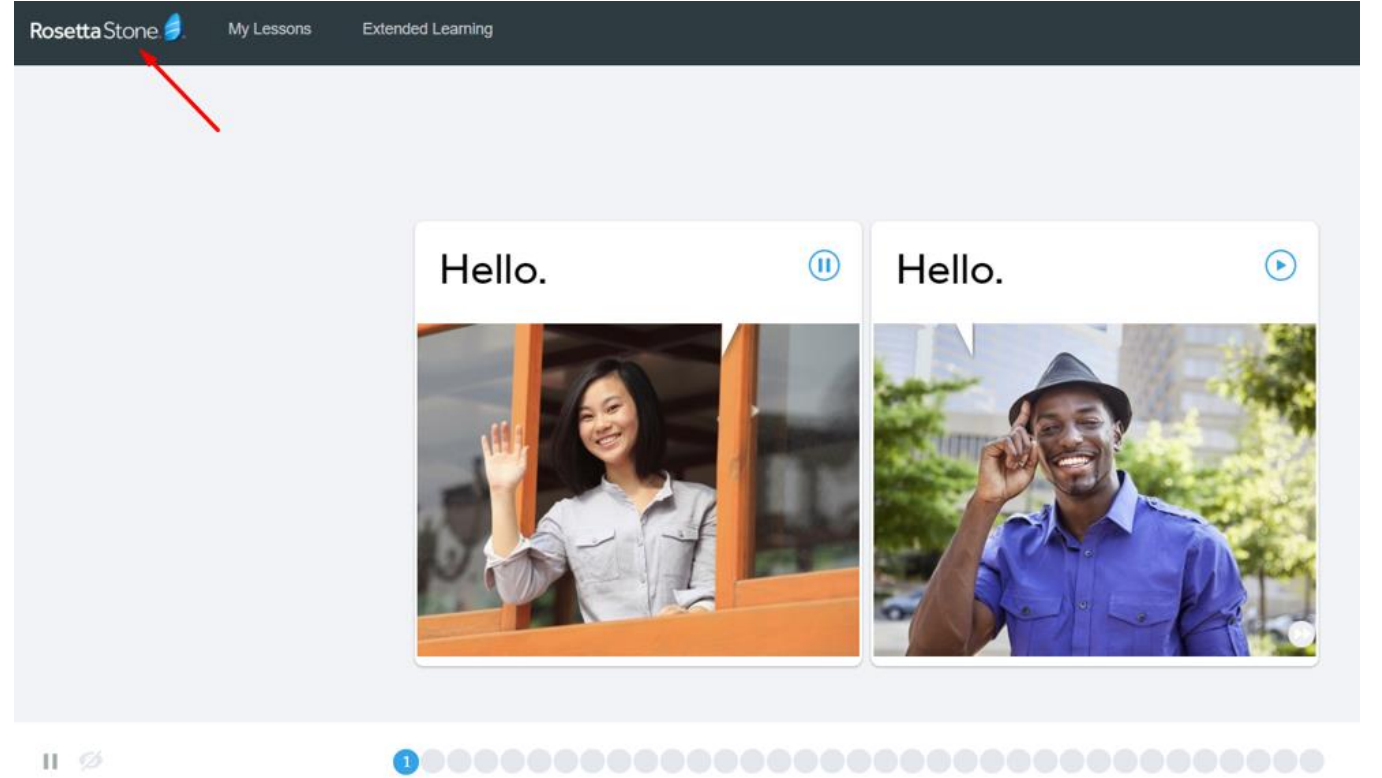
- Hali hazırda kullanmakta olduğunuz mikrofonu seçiniz ve “Begin” butonuna tıklayınız
- 5 saniye konuşunuz. Örneğin 5’e kadar sayabilirsiniz.
- Mikrofon kurulum işlemi tamamlandıktan sonra “Continue” butonuna tıklayınız.



Alıştırma Ekranı

Artık alıştırmaları yapmaya başlayabilirsiniz.

İstediğiniz zaman sol üstteki Rosetta Stone logosu ile derslerinizin listelendiği “My Lessons” sekmesine dönebilirsiniz.



Ders Ekranına Dönüş

Sol üstteki Rosetta Stone logosu sizi derslerinizin listelendiği “My Lessons” sekmesine getirecektir.



Daha Önce Tamamlanan Alıştırmalar

Rosetta Stone, tamamlanan alıştırımları kaydederek öğrenme sürecinizi takip etmenize ve kaldığınız yerden devam etmenize olanak verir.

The screenshot displays the Rosetta Stone interface for 'UNIT 10 Life and World'. At the top, there is a 'Show Menu' button and a butterfly illustration. Below this, a navigation bar shows 'Lesson 1', 'Lesson 2' (highlighted), 'Lesson 3', and 'Lesson 4'. The main content area lists four lesson types with their respective progress and duration:

Lesson Type	Duration	Progress	Action
Core Lesson	30 minutes	Not started	Start
Pronunciation	10 minutes	Not started	Start
Vocabulary	In Progress	4 correct / 2 skipped	Resume
Grammar	10 minutes	Not started	Start

Extended Learning

“Extended Learning” sekmesi altında “Phrasebook” ve “Audio Companion” alıştırımları bulunmaktadır. Bu alıştırımlar ile hem günlük hayatta en sık kullanılan kalıplara çalışabilirsiniz hem de dinleme pratiği yapabilirsiniz.

Rosetta Stone

My Lessons

Extended Learning

Phrasebook

Audio Companion

Language Basics

Lesson 1

Lesson 2

Lesson 3

Lesson 4

Core Lesson

30 minutes

Start

Pronunciation

10 minutes

Start

Vocabulary

5 minutes

Start

Grammar

10 minutes

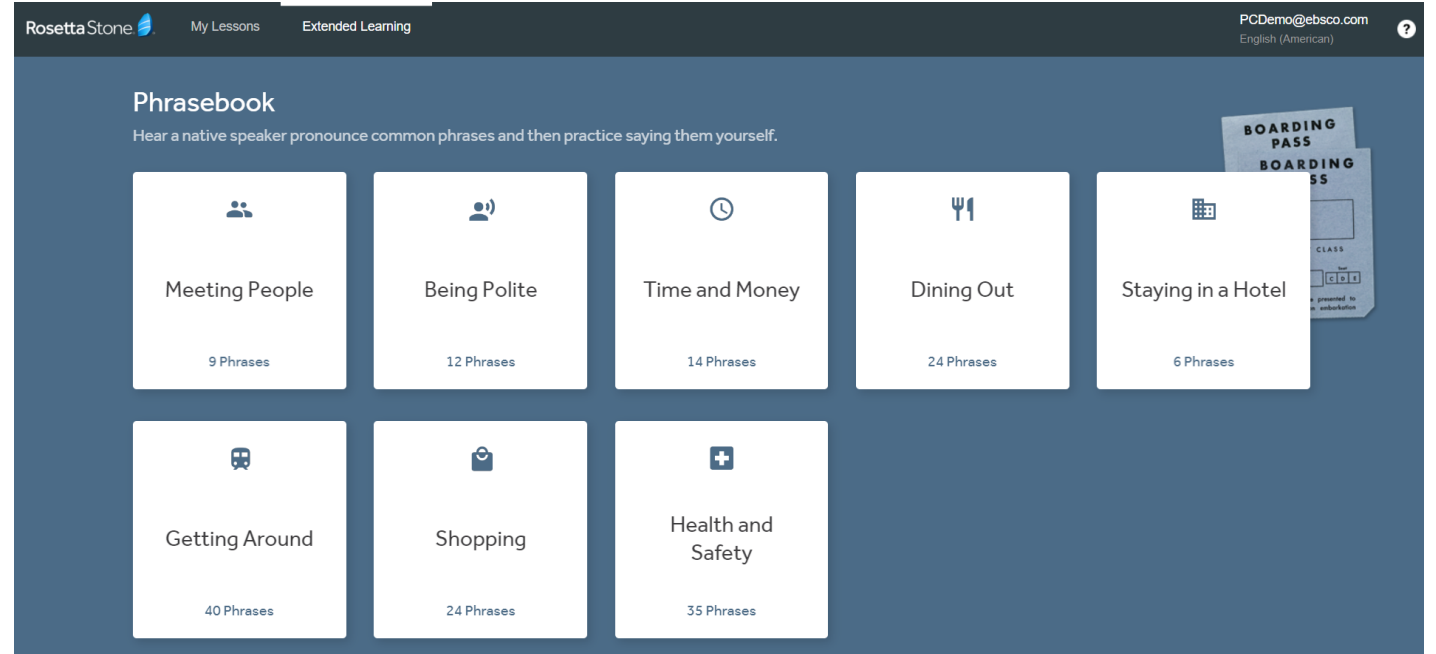
Start

PCDemo@ebSCO.com

English (American)

Extended Learning > Phrasebook

“Phrasebook” bölümü sizi günlük hayata hazırlayacaktır. Örneğin, yurt dışındayken yemeğe çıkmak istediniz, en çok kullanılan kalıplar nelerdir diye inceleyebilirsiniz.



The screenshot displays the Rosetta Stone 'Phrasebook' section. The header includes the Rosetta Stone logo, 'My Lessons', 'Extended Learning', and a user profile 'PCDemo@ebSCO.com' with 'English (American)' and a help icon. The main title 'Phrasebook' is followed by the instruction: 'Hear a native speaker pronounce common phrases and then practice saying them yourself.' Below this, there are eight white cards on a blue background, each representing a category of phrases with an icon, title, and count:

- Meeting People** (Icon: two people) - 9 Phrases
- Being Polite** (Icon: person with speech bubble) - 12 Phrases
- Time and Money** (Icon: clock) - 14 Phrases
- Dining Out** (Icon: fork and knife) - 24 Phrases
- Staying in a Hotel** (Icon: hotel building) - 6 Phrases
- Getting Around** (Icon: bus) - 40 Phrases
- Shopping** (Icon: shopping bag) - 24 Phrases
- Health and Safety** (Icon: first aid kit) - 35 Phrases

In the top right corner, there is a graphic of a 'BOARDING PASS' with the text 'BOARDING PASS BOARDING PASS' and 'CLASS'.

Extended Learning > Audio Companion

“Audio Companion” bölümünden
istediğiniz alıştırımları MP3 olarak
indirip, dinleyebilirsiniz.

Audio Companion - Rosetta Stone - Google Chrome
rosettastone.com/AudioCompanion/?locale=en-US&lang=ENG

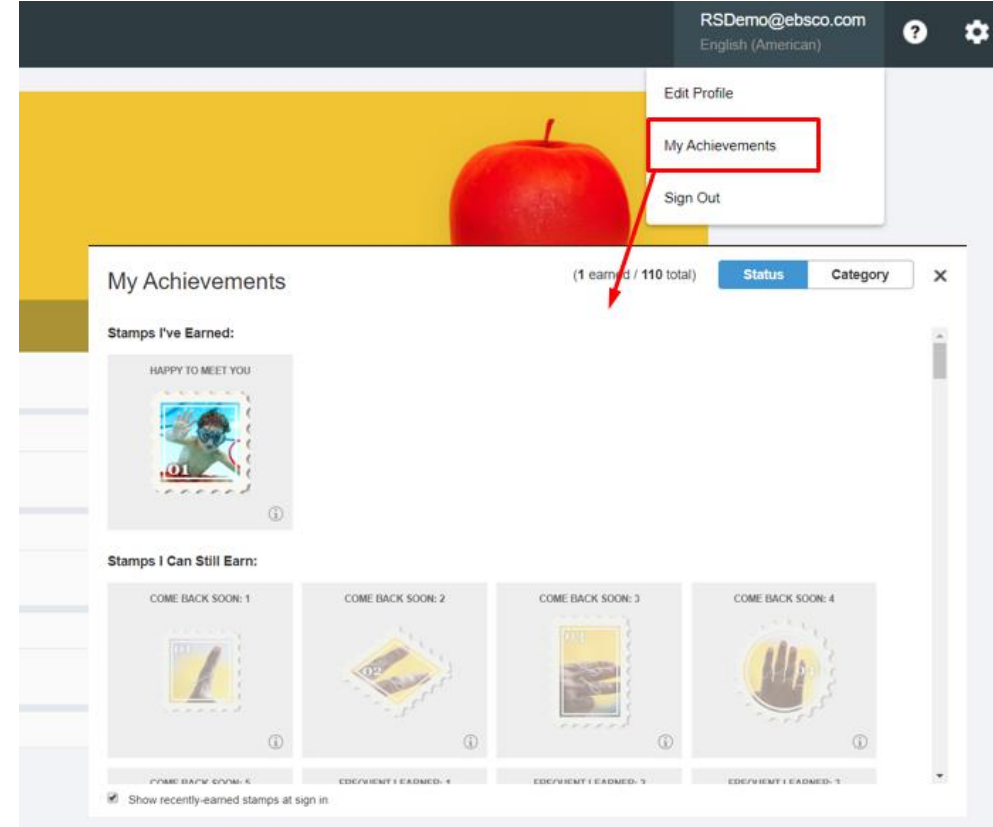
Download the MP3 files to your computer or preferred device:

Fundamentals & Connection Gain confidence by mastering basic conversational skills. This includes greetings, introductions, simple Q&As, and much more.	Exploration & Clarity Learn to navigate your environment and handle basic interactions. This includes giving and getting directions, using transportation, telling time, eating out and more.	Conversation Discuss Entertainment, culture, government, and the marketplace. Level 5 is the place to refine and perfect your conversation skills.		
Level 1 Unit 1-4	Level 2 Unit 5-8	Level 3 Unit 9-12	Level 4 Unit 13-16	Level 5 Unit 17-20
Language Basics	Travel	Home & Health	Tourism & Recreation	Business & Industry
Greetings & Introductions	Past & Future	Life & World	Professions & Hobbies	Arts & Academics
Work & School	Friends & Social Life	Everyday Things	At Home & Around Town	Emergency Situations
Shopping	Dining & Vacation	Places & Events	Style & Personal Wellness	Family & Community

Rosetta Stone © 1999-2019 Rosetta Stone Ltd. All Rights Reserved. [Anti-Piracy](#) [Agreements](#) [Terms & Conditions](#) [Privacy Policy](#)

Etiketler – My Achievements

Rosetta Stone’da ilerledikçe çeşitli etiketler kazanabilirsiniz. Kazandığınız ve kazanabileceğiniz tüm etiketleri “My Achievements” bölümünden görüntüleyebilirsiniz.



TEŞEKKÜRLER!

